資料1-1

R5.12.18患者参加型医療推進委員会

患者カルテ共有実施件数（2019年4月1日から2023年10月31日分まで）

年度	閲覧件数	申込件数	割合	
2019年度	141件	301件	47%	
2020年度	295件	615件	48%	
2021年度	237件	528件	45%	
2022年度	289件	453件	64%	
2023年度	165件	198件	83%	※10月31日まで
合計	1127件	2095件	54%	

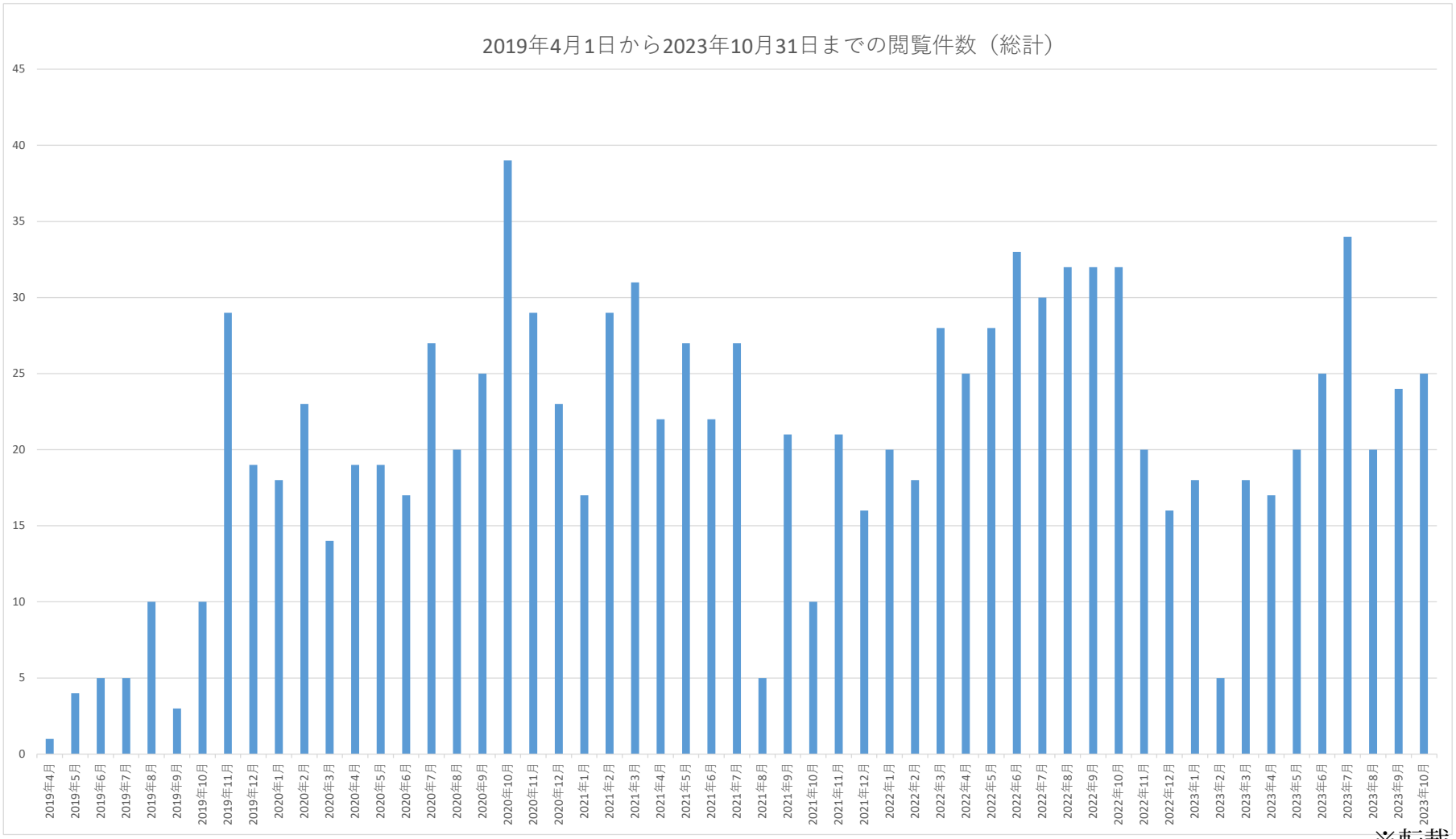

※転載・複製を禁じます

2019年4月1日から2023年10月31日分までの閲覧件数（申請書ベース集計）

	2019年度	2020年度	2021年度	2022年度	2023年度								総計
	合計	合計	合計	合計	4月	5月	6月	7月	8月	9月	10月	合計	
循環器内科	9	11	10	7	1	1	3	1	1	1		8	45
呼吸器･ｱﾚﾙｷﾞｰ内科	3	8	4	3				2		1		3	21
消化器・肝臓内科	3	12	17	13	2	1				1		4	49
内分泌糖尿病内科	7	18	11	11	2	1		1	1			5	52
腎臓・リウマチ内科	4	11	11	14	1			1		2	2	6	46
血液内科	4	1	5	28		1	1	2				4	42
脳神経内科	2	14	10	5						1		1	32
循環器外科	2	3	1	1		1					1	2	9
呼吸器外科	4	5	5	4				2	1		1	4	22
消化管外科	7	10	9	6			4	3		1	3	11	43
乳腺･内分泌外科	9	14	20	21	2	1				3	1	7	71
肝胆膵外科	5	5	4	4		1	1			1	2	5	23
小児外科	0	0	0	0								0	0
形成外科	9	2	4	11				1			1	2	28
泌尿器科	2	10	9	15			1	5	2	1		9	45
歯科口腔・顎顔面外科	5	4	1	7		1	3	1	2	1		8	25
整形外科	15	29	21	29	3	1	5	3	2		5	19	113
皮膚科	8	22	13	16	1	1	2	2			1	7	66
眼科	14	24	21	27		1	1	3	2	1	3	11	97
耳鼻咽喉科	5	17	15	15	1	3	2	1	2	4	2	15	67
精神科神経科	0	0	0	0								0	0
麻酔・集中治療科	0	0	0	0								0	0
脳神経外科	4	6	0	3						1		1	14
小児科	0	0	0	0								0	0
産科婦人科	15	62	41	40	3	5	2	6	7	3	2	28	186
放射線治療科	4	5	4	3		1				1	1	3	19
放射線核医学診断科	0	0	1	1	1					1		2	4
総合診療科	0	0	0	0								0	0
救急科	1	2	0	5								0	8
重粒子線医学センター	0	0	0	0								0	0
総計	141	295	237	289	17	20	25	34	20	24	25	165	1127

※転載・複製を禁じます

診療記録共有申込件数（2019年5月1日～2023年10月31日まで）

	2019年度	2020年度	2021年度	2022年度	2023年								総計	
	合計	合計	合計	合計	4月	5月	6月	7月	8月	9月	10月	合計		
循環器内科	20	25	32	14	1	1	3	1	1	1		8	99	
呼吸器･ｱﾚﾙｷﾞｰ内科	6	14	10	9				2		1		3	42	
消化器肝臓内科	7	34	39	21	2	2				1		5	106	
内分泌糖尿病内科	15	36	31	14	2	1		1	1			5	101	
腎臓・リウマチ内科	5	14	13	15	1			2		2	3	8	55	
血液内科	4	8	9	40		1	1	2	1	2		7	68	
脳神経内科	12	26	17	10	2					1		3	68	
循環器外科	6	8	6	7		1	1				1	3	30	
呼吸器外科	7	8	9	9				2	1		1	4	37	
消化管外科	16	21	16	9			5	4		1	4	14	76	
乳腺内分泌外科	15	24	36	27	2	1				1	4	8	110	
肝胆膵外科	14	9	17	8		1	3			3	1	8	56	
小児外科	0	0	0	0								0	0	
形成外科	10	5	4	13				1			1	2	34	
泌尿器科	9	20	19	27			1	5	3	1		10	85	
歯科口腔顎顔面外科	6	9	8	10			3	1	2	1	1	8	41	
整形外科	53	73	60	41	3	3	5	3	2		5	21	248	
皮膚科	15	41	29	27	1	1	2	2			1	7	119	
眼科	34	107	81	59	1	1	2	3	2	2	3	14	295	
耳鼻咽喉科	14	34	25	26	2	3	2	2	2	6	2	19	118	
精神科神経科	0	0	0	0								0	0	※カルテ共有対象外
麻酔・集中治療科	0	0	0	0								0	0	
脳神経外科	4	11	7	4				1		2	1	4	30	
小児科	0	0	0	0								0	0	※カルテ共有対象外
産科婦人科	21	78	50	52	4	6	3	6	7	2	3	31	232	
放射線治療科	5	7	6	6		1			1	2		4	28	
放射線診断核医学科	0	0	1	1	1					1		2	4	
総合診療科	0	0	0	0								0	0	※入院患者がいない。
救急科	3	3	3	4								0	13	
重粒子線医学センター	0	0	0	0									0	※入院は放射線治療科
総計	301	615	528	453	22	23	31	38	23	30	31	198	2095	

※転載・複製を禁じます

ノートPC使用簿提出状況

		2021年度	2022年度	2023年								総計
		合計	合計	4月	5月	6月	7月	8月	9月	10月	合計	
北病棟	K9	0	0	0	0	0	0	0	0	0	0	0
	K8	0	0	0	0	0	0	0	0	0	0	0
	K7	0	2	0	0	0	0	0	0	0	0	2
	K6	0	0	0	0	0	0	0	0	0	0	0
	K5	0	0	0	0	0	0	0	0	0	0	0
	K4(ICU)	0	0	0	0	0	0	0	0	0	0	0
	K2	0	0	0	0	0	0	0	0	0	0	0
南病棟	M9	0	0	0	0	0	0	0	0	0	0	0
	M8	0	0	0	0	0	0	0	0	0	0	0
	M7	0	0	0	0	0	0	0	0	0	0	0
	M6	0	0	0	0	0	0	0	0	0	0	0
	M5	0	0	0	0	0	0	0	0	0	0	0
	M4	0	0	0	0	0	0	0	0	0	0	0
	M3	0	0	0	0	0	0	0	0	0	0	0
計		0	2	0	0	0	0	0	0	0	0	2

※転載・複製を禁じます

資料1-2
R5.12.18患者参加型医療推進委員会

退院時アンケート集計結果

令和　５　年　９　月分

回収総数　64　枚

内訳									
	性別	男性　22 名	女性　42 名	不明　0 名					
	年齢	１０代　1 名	２０代　2 名	３０代　10 名	４０代　6 名	５０代　15 名	６０歳以上　30 名	不明　0 名	
	入院病棟	北9階　2 名	北8階　1 名	北7階　1 名	北6階　3 名	北5階　4 名	北4階（ICU）　0 名	北3階　4 名	北2階　3 名
		南9階　8 名	南8階　5 名	南7階　5 名	南6階　7 名	南5階　2 名	南4階　7 名	南3階　9 名	
		東1階　1 名	不明　2 名						
	入院形態	予定入院　53 名	緊急入院　7 名	不明　4 名					

問1. 症状や治療の説明について　（n＝ 64 ）

Q.医師の説明に満足しているか

大変満足	34　名
満足	29　名
やや不満	1　名
不満	0　名
未記載	0　名
合計	64　名

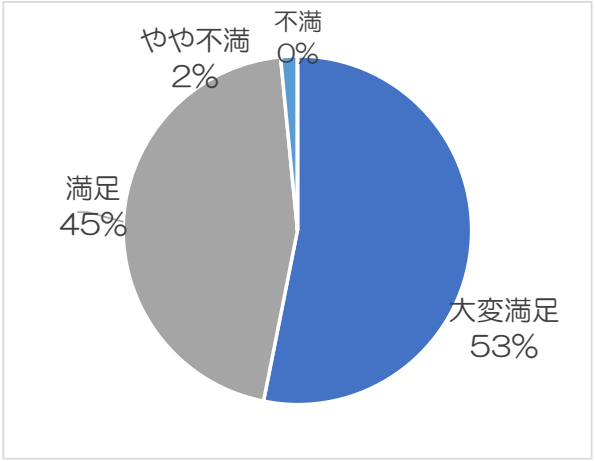

Q.病気や治療について理解することができたか

いつもできた	32　名
たいていできた	32　名
あまりできなかった	0　名
全くできなかった	0　名
未記載	0　名
合計	64　名

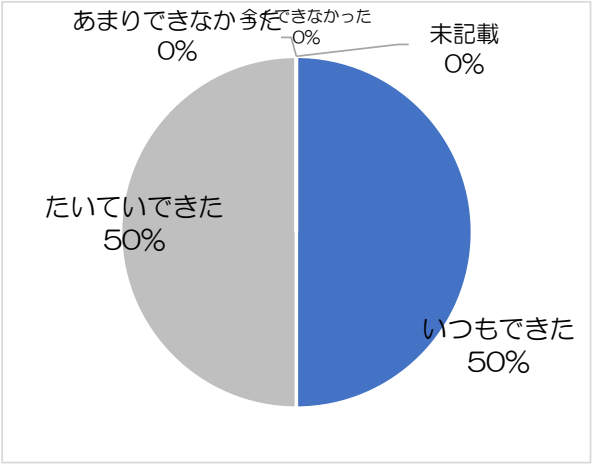

Q.治療を選択するにあたって考える時間は十分だったか

十分あった	46 名
まあまああった	16 名
あまりなかった	2 名
全くなかった	0 名
未記載	0 名
合計	64 名

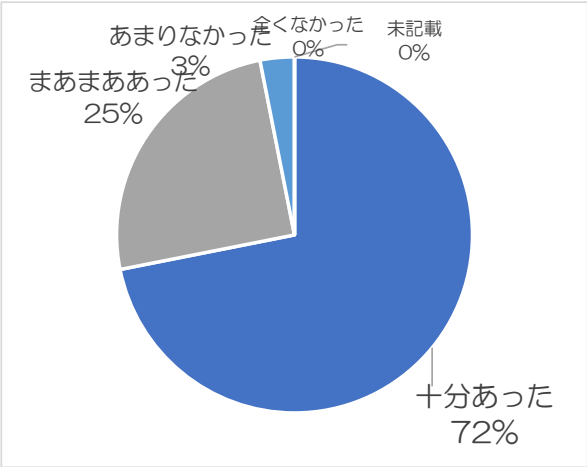

Q.医師の説明でわからないことを質問できたか

いつもできた	29 名
たいていできた	34 名
あまりできなかった	1 名
全くできなかった	0 名
わからないことはなかった	0 名
未記載	0 名
合計	64 名

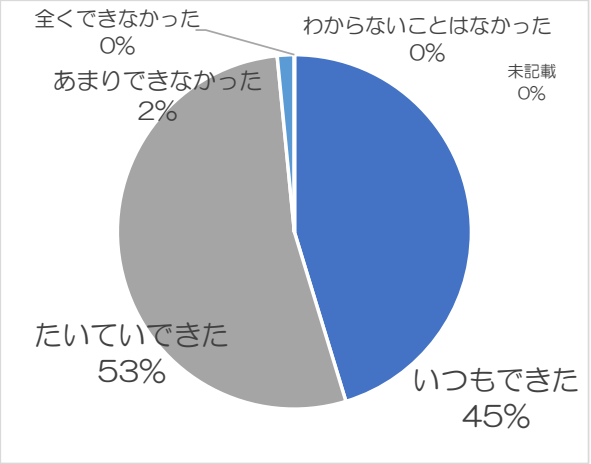

Q.医療者に気持ちや考えを伝えることができたか

いつもできた	32 名
たいていできた	31 名
あまりできなかった	1 名
全くできなかった	0 名
未記載	0 名
合計	64 名

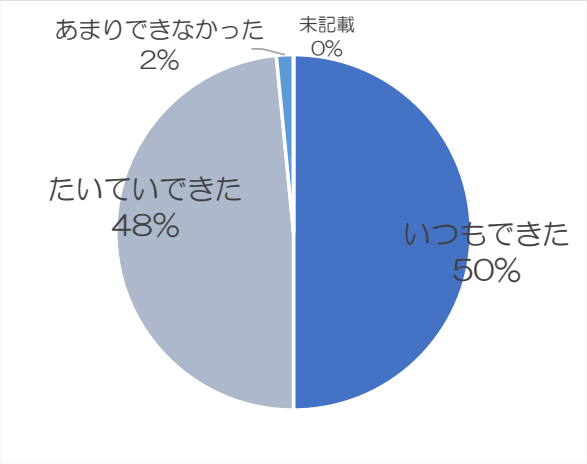

Q.説明に同席した看護師の対応に満足しているか

大変満足	36 名
満足	25 名
やや不満	0 名
不満	0 名
同席していなかった	3 名
未記載	0 名
合計	64 名

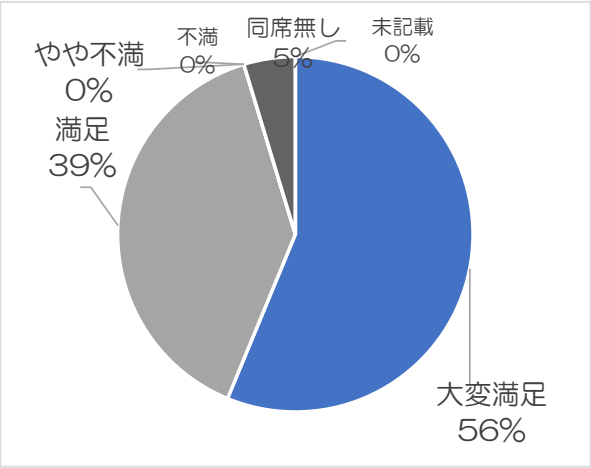

問2. 症状や治療の説明について

Q.カルテ閲覧ができることを知っているか （n= 64 ）

知っている	46	名
知らなかった	16	名
予定入院	11	名
緊急入院	3	名
不明	2	名
未記載	2	名
合計	64	名

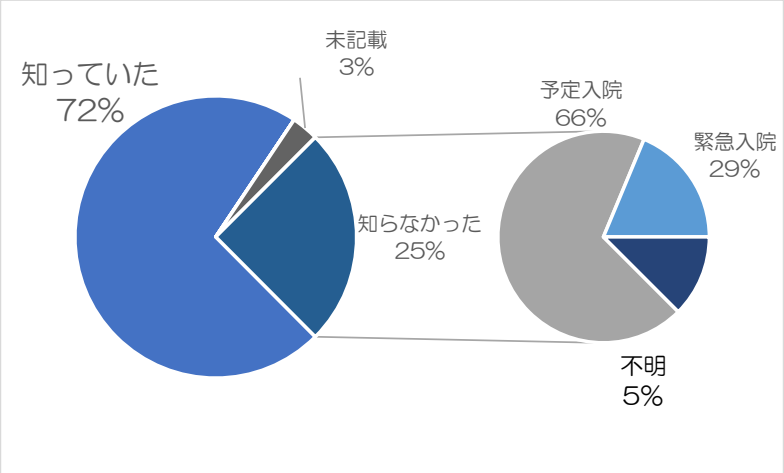

問3. カルテ閲覧ができることをどのように知ったか （n= 46 ）

※問3以降は問2でカルテ閲覧を知っていると回答した方が対象

入院案内	39	名
職員	1	名
報道や新聞	0	名
知り合い	0	名
入院経験有	4	名
その他	2	名
未記載	0	名
合計	46	名

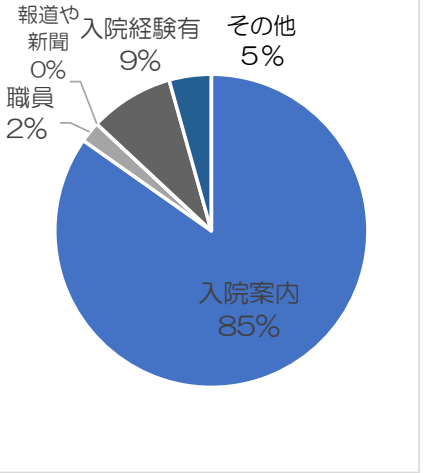

問4. 今回の入院でカルテ閲覧を実際に利用したか

（n= 46 ）

利用した	5	名
利用しなかった	40	名
未記載	1	名
合計	46	名

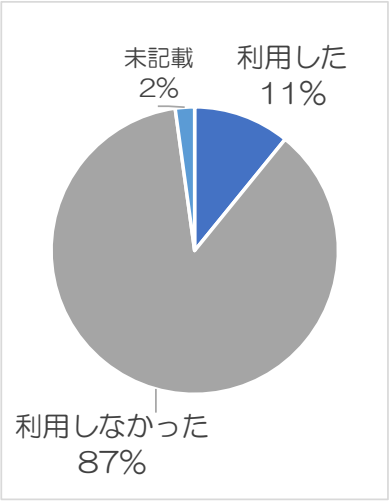

Q.利用しなかった理由

十分な説明があった	20	名
関心がない	4	名
見てもわからない	4	名
時間がなかった	1	名
操作が難しそう	2	名
その他	2	名
不明	13	名
合計	46	名

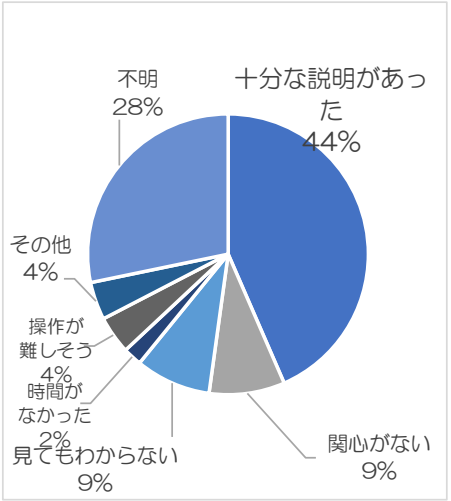

「その他」の理由

・入院日数が短かったため

・手術前で余裕がなかったため

退院時アンケート集計結果

令和　５　年　１０月分

回収総数　96　枚

内訳	性別	男性　58 名	女性　37 名	不明　1 名					
	年齢	１０代　2 名	２０代　2 名	３０代　6 名	４０代　8 名	５０代　14 名	６０歳以上　63 名	不明　1 名	
	入院病棟	北9階　9 名	北8階　3 名	北7階　6 名	北6階　7 名	北5階　5 名	北4階（ICU）　0 名	北3階　3 名	北2階　5 名
		南9階　8 名	南8階　4 名	南7階　8 名	南6階　11 名	南5階　10 名	南4階　5 名	南3階　6 名	
		東1階　2 名	不明　4 名						
	入院形態	予定入院　77 名	緊急入院　15 名	不明　4 名					

問1.　症状や治療の説明について　（ｎ＝96）

Q.医師の説明に満足しているか

大変満足	47　名
満足	47　名
やや不満	0　名
不満	0　名
未記載	2　名
合計	96　名

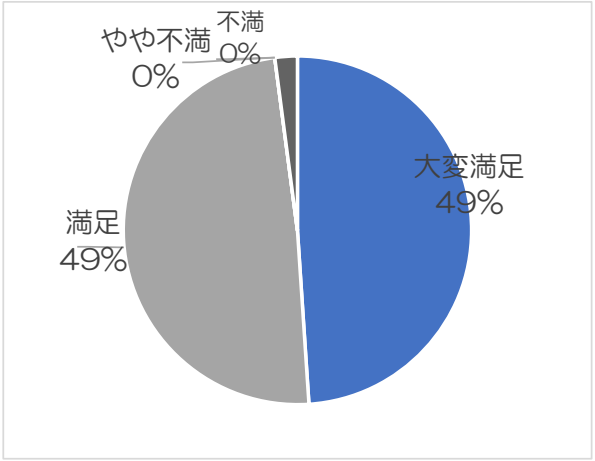

Q.病気や治療について理解することができたか

いつもできた	49　名
たいていできた	44　名
あまりできなかった	2　名
全くできなかった	0　名
未記載	1　名
合計	96　名

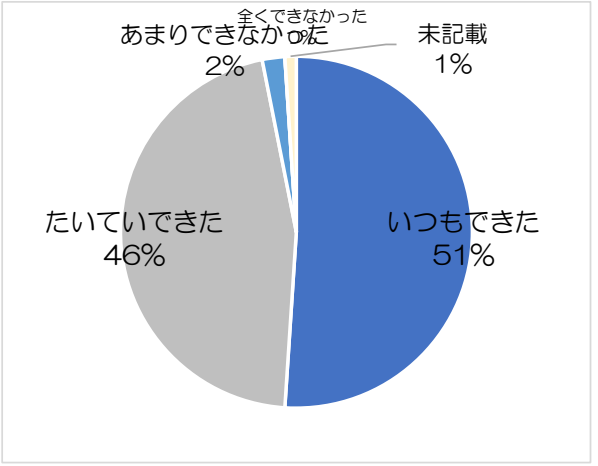

Q.治療を選択するにあたって考える時間は十分だったか

十分あった	61 名
まあまああった	27 名
あまりなかった	5 名
全くなかった	1 名
未記載	2 名
合計	96 名

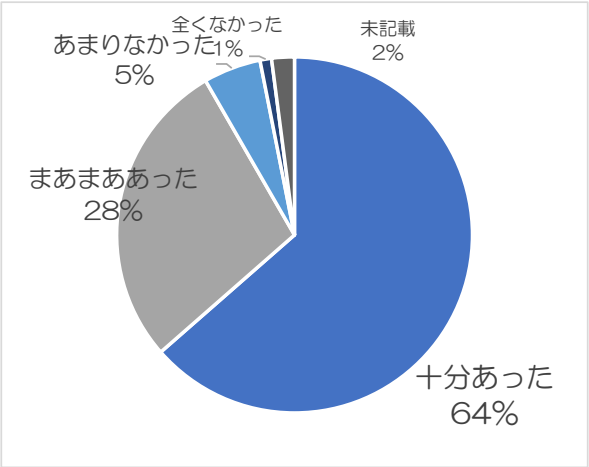

Q.医師の説明でわからないことを質問できたか

いつもできた	43 名
たいていできた	46 名
あまりできなかった	4 名
全くできなかった	0 名
わからないことはなかった	2 名
未記載	1 名
合計	96 名

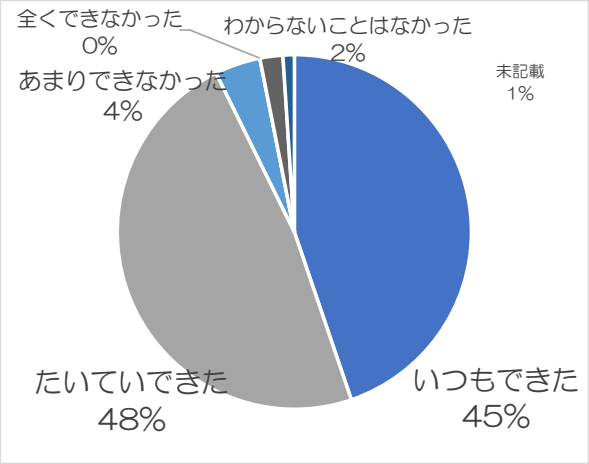

Q.医療者に気持ちや考えを伝えることができたか

いつもできた	42 名
たいていできた	50 名
あまりできなかった	3 名
全くできなかった	0 名
未記載	1 名
合計	96 名

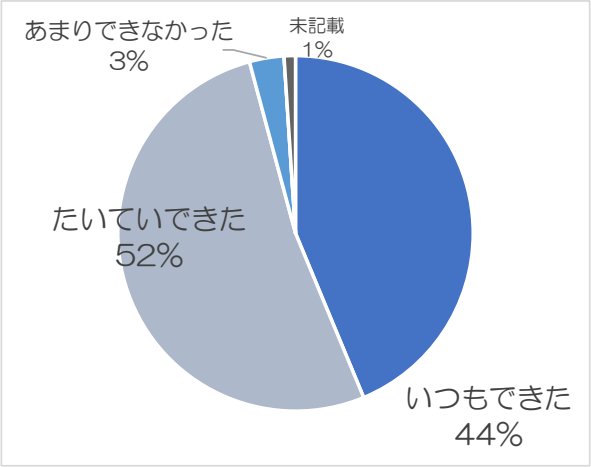

Q.説明に同席した看護師の対応に満足しているか

大変満足	40 名
満足	44 名
やや不満	2 名
不満	1 名
同席していなかった	5 名
未記載	4 名
合計	96 名

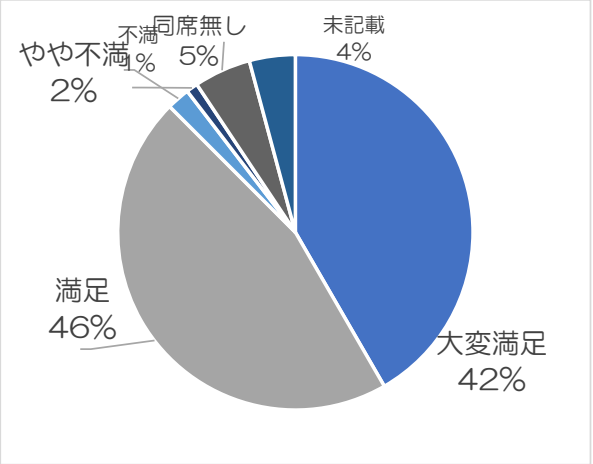

問2. 症状や治療の説明について

Q.カルテ閲覧ができることを知っているか （n=96）

知っている	68	名
知らなかった	22	名
├ 予定入院	14	名
├ 緊急入院	7	名
└ 不明	1	名
未記載	6	名
合計	96	名

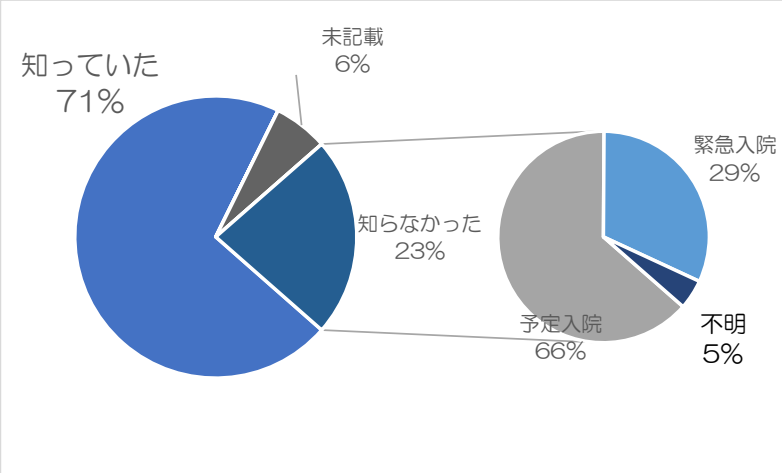

問3. カルテ閲覧ができることをどのように知ったか （n=68）

※問3以降は問2でカルテ閲覧を知っていると回答した方が対象

入院案内	55	名
職員	6	名
報道や新聞	1	名
知り合い	0	名
入院経験有	6	名
その他	0	名
未記載	0	名
合計	68	名

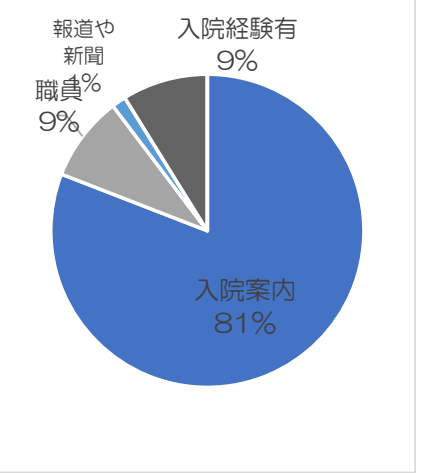

問4. 今回の入院でカルテ閲覧を実際に利用したか （n=68）

利用した	5	名
利用しなかった	63	名
未記載	0	名
合計	68	名

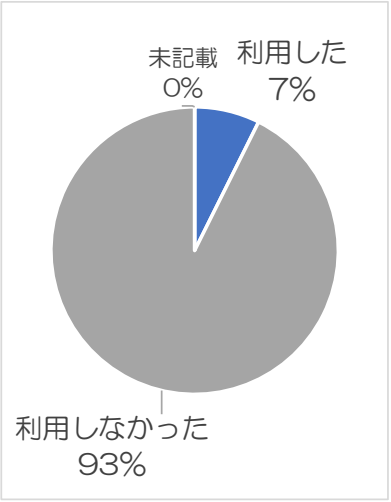

Q.利用しなかった理由

十分な説明があった	37	名
関心がない	5	名
見てもわからない	1	名
時間がなかった	3	名
操作が難しそう	5	名
その他	3	名
不明	14	名
合計	68	名

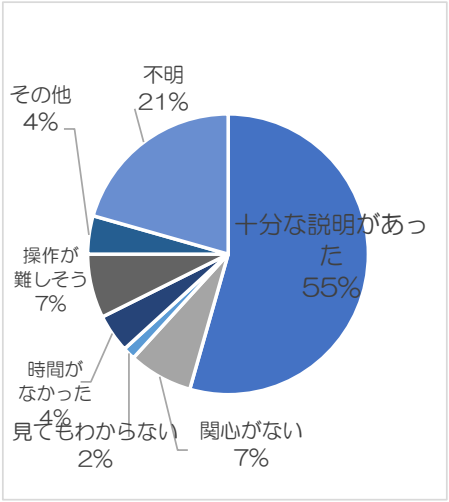

「その他」の理由

・妊娠だったため

資料1-3

R5.12.18患者参加型医療推進委員会

患者カルテ共有実施状況
（2023年11月20日現在）

※2019年4月1日以降（本稼動後）のデータを集計

	申請	閲覧	アンケート回答
整形外科	248	113	39
皮膚科	119	66	31
泌尿器科	85	45	18
眼科	295	97	35
耳鼻咽喉科	118	67	20
放射線治療科	28	19	8
産科婦人科	232	186	95
脳神経外科	30	14	8
脳神経内科	68	32	10
歯科口腔顎顔面外科	41	25	10
放射線診断核医学科	4	4	0
形成外科	34	28	18
救急科	13	8	3
循環器内科	99	45	13
呼吸器・アレルギー内科	42	21	4
内分泌糖尿病内科	101	52	23
消化器肝臓内科	106	49	22
腎臓・リウマチ内科	55	46	15
血液内科	68	42	10
循環器外科	30	9	1
呼吸器外科	37	22	11
消化管外科	76	43	12
乳腺・内分泌外科	110	71	21
肝胆膵外科	56	23	6
合計	2095	1127	433

アンケート集計

1.カルテを閲覧する前の自身の病気・症状への理解はどの程度だったと思いますか？

十分に理解していた	54
よく理解していた	232
少しは理解していた	151
理解は不十分だった	14
まったく理解していなかった	2
無回答	2

2.カルテを閲覧した後、自身の病気への理解は変わりましたか？

より理解できるようになった	221
少しは理解が増した	173
あまりかわらなかった	58
かえってわからなくなった	0
無回答	2

3.カルテを閲覧する前、医療行為の内容・利点・危険性などについての理解はどの程度だったと思いますか？

十分に理解していた	67
よく理解していた	214
少しは理解していた	146
理解は不十分だった	23
まったく理解していなかった	1
無回答	4

4.カルテを閲覧した後、医療行為の内容・利点・危険性などについての理解は変わりましたか？

より理解できるようになった	196
少しは理解が増した	166
あまりかわらなかった	86
かえってわからなくなった	1
無回答	4

5.カルテの記載内容は理解できましたか？

ほぼ理解できた	124
まあ理解できた	285
あまり理解できなかった	42
まったく理解できなかった	0
無回答	2

6.カルテを閲覧して、改めて担当医などに質問したいと思ったことがありましたか？

たくさんあった	5
いくつかあった	167
ほぼなかった	216
全くなかった	61
無回答	5

7.カルテを閲覧して、不愉快に感じた記載はありましたか？

たくさんあった	0
いくつかあった	21
ほぼなかった	153
全くなかった	279
無回答	2

8.電子カルテの操作はどうでしたか？

非常に簡単だった	130
簡単だった	255
少し難しい	51
非常に難しい	4
無回答	15

9.カルテ共有（閲覧）の仕組みは、患者さんと病院や医療従事者との信頼関係を高めるために有用だと思いますか？

とてもそう思う	293
まあそう思う	136
あまりそう思わない	7
全くそう思わない	0
わからない	6
無回答	12

10.もしももう一度入院することがあったら、カルテ共有（閲覧）を希望しますか？

必ず希望する	309
まあ希望する	115
希望しない	2
決して希望しない	0
わからない	14
無回答	13

11.もしも家族や親しい友人が入院したら、カルテ共有（閲覧）の使用を勧めますか？

強く勧める	130
まあ勧める	185
勧めない	5
決して勧めない	0
相手によっては勧める	105
わからない	12
無回答	13

患者カルテ閲覧システムに関するアンケート

実施期間　2023/10/2-2023/10/31

対象者　　医師及び看護師

方法　　グーグルフォーム

回答者　　321名

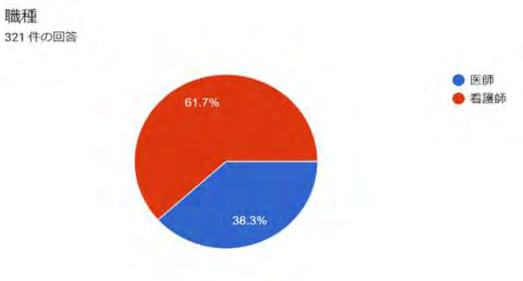

回答内訳

123 医師

198 看護師

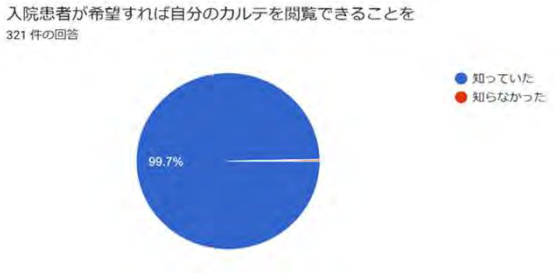

回答内訳

320 知っていた

1 知らなかった

回答内訳

19 1〜2年目

40 3〜5年目

54 6〜10年目

84 11〜18年目

124 19年目以上

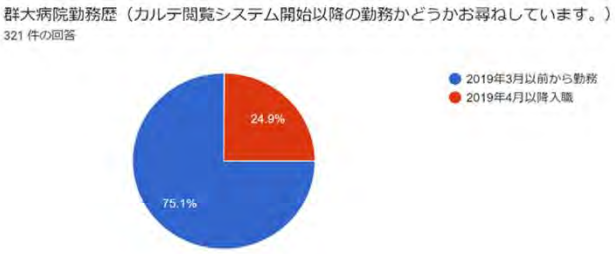

回答内訳

241 2019年3月以前から勤務

80 2019年4月以降入職

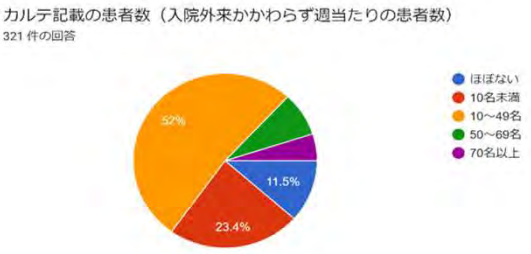

回答内訳

37 ほぼない

75 10名未満

167 10〜49名

26 50〜69名

16 70名以上

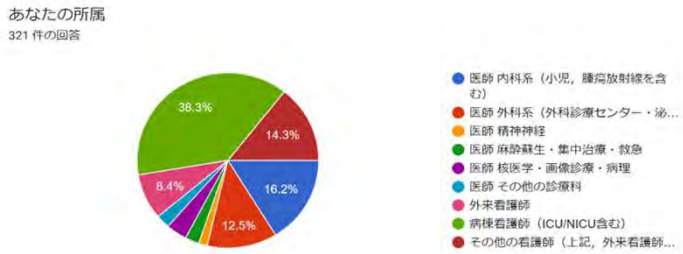

回答内訳

52 医師 内科系（小児，腫瘍放射線を含む）
医師 外科系（外科診療センター・泌尿器・歯科口
40 腔・整形・皮膚・眼・耳鼻咽喉・脳外・産婦人）

5 医師 精神神経

8 医師 麻酔蘇生・集中治療・救急

12 医師 核医学・画像診療・病理

8 医師 その他の診療科

27 外来看護師

123 病棟看護師（ICU/NICU含む）

46 その他の看護師（上記，外来看護師及び病棟看護師以外）

患者カルテ閲覧についてお聞きします

現在の患者カルテ閲覧は入院患者のみを対象としていますが，特に明記されていない場合には，

「外来患者も含めたカルテ閲覧システム」についてお答えください。

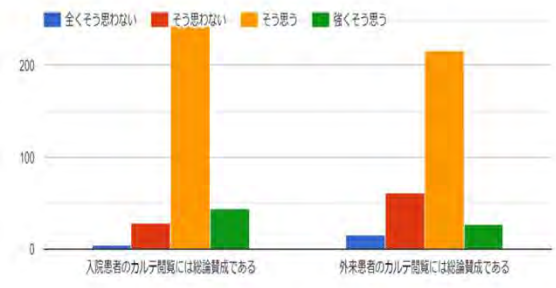

回答内訳

入院患者のカルテ閲覧には総論賛成である

5 全くそう思わない

29 そう思わない

243 そう思う

44 強くそう思う

外来患者のカルテ閲覧には総論賛成である

16 全くそう思わない

61 そう思わない

217 そう思う

27 強くそう思う

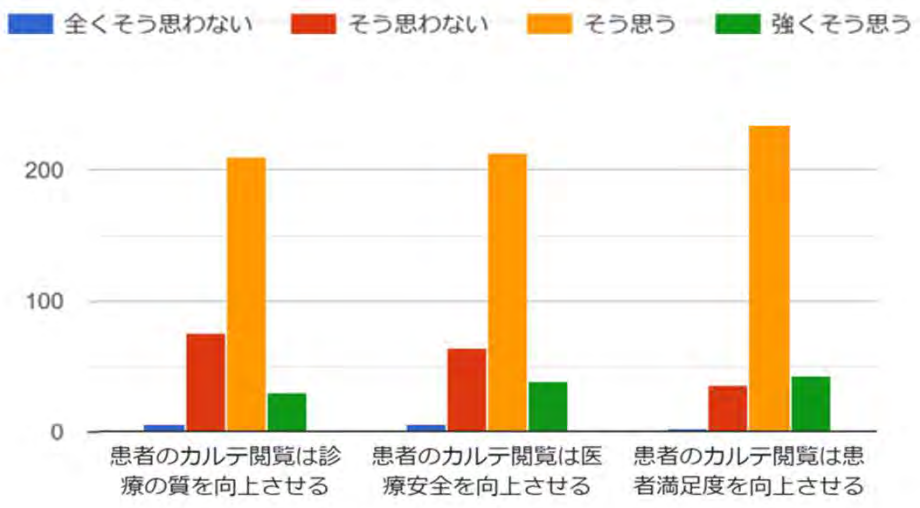
全くそう思わない
そう思わない
そう思う
強くそう思う
200
100
0
患者のカルテ閲覧は診療の質を向上させる
患者のカルテ閲覧は医療安全を向上させる
患者のカルテ閲覧は患者満足度を向上させる

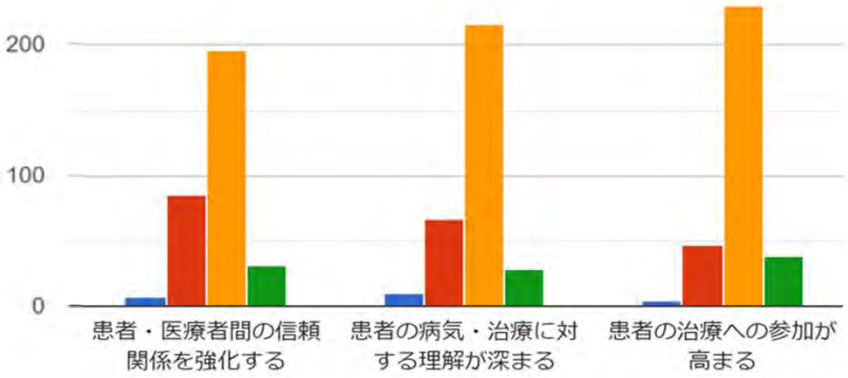
200
100
0
患者・医療者間の信頼関係を強化する
患者の病気・治療に対する理解が深まる
患者の治療への参加が高まる

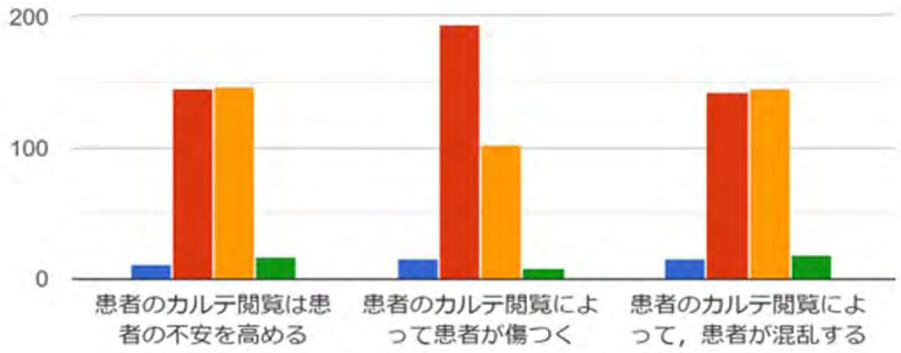
200
100
0
患者のカルテ閲覧は患者の不安を高める
患者のカルテ閲覧によって患者が傷つく
患者のカルテ閲覧によって，患者が混乱する

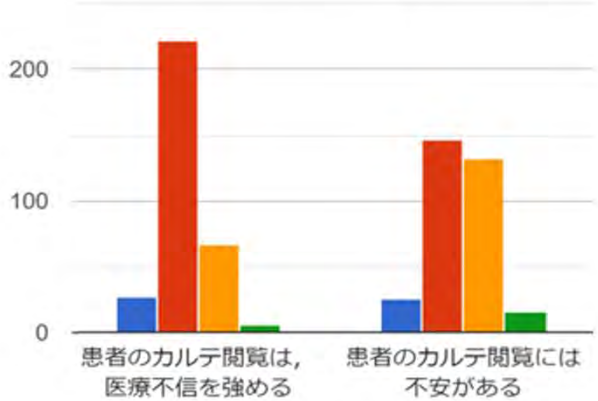
200
100
0
患者のカルテ閲覧は，医療不信を強める
患者のカルテ閲覧には不安がある

回答内訳

	全くそう思わない	そう思わない	そう思う	強くそう思う
患者のカルテ閲覧は診療の質を向上させる	5	75	211	30
患者のカルテ閲覧は医療安全を向上させる	6	64	213	38
患者のカルテ閲覧は患者満足度を向上させる	2	35	241	43
患者・医療者間の信頼関係を強化する	7	85	197	32
患者の病気・治療に対する理解が深まる	10	67	216	28
患者の治療への参加が高まる	4	47	231	39
患者のカルテ閲覧は患者の不安を高める	12	145	147	17
患者のカルテ閲覧によって，患者が傷つく	15	194	103	9
患者のカルテ閲覧によって，患者が混乱する	16	142	145	18
患者のカルテ閲覧は，医療不信を強める	27	222	67	5
患者のカルテ閲覧には不安がある。	26	146	133	16

当院ではカルテ閲覧システムの開始にあたって，職員を対象にカルテ記載に関する解説書を作成しました。この件についてお尋ねします。

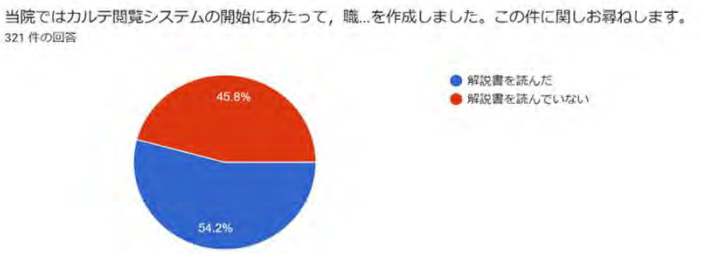

回答内訳

174 解説書を読んだ

147 解説書を読んでいない

当院ではカルテ閲覧システムの開始にあたって，職員を対象にカルテ記載に関する解説書を作成しました。この件についてお尋ねします。

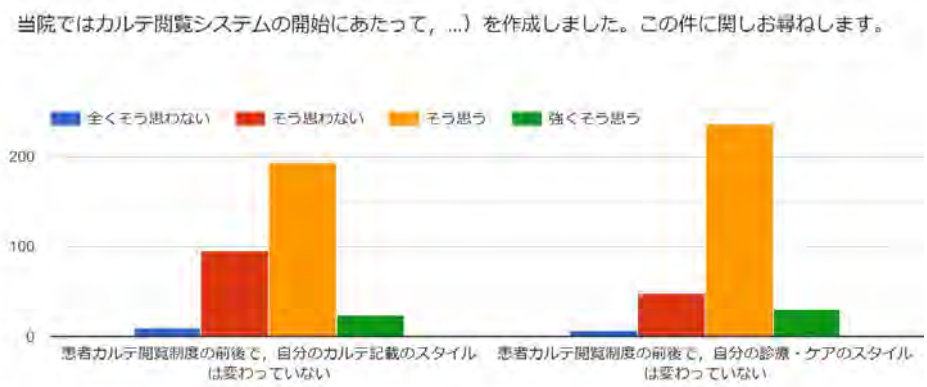

	全くそう思わない	そう思わない	そう思う	強くそう思う
患者カルテ閲覧制度の前後で，自分のカルテ記載のスタイルは変わっていない	10	95	192	24
患者カルテ閲覧制度の前後で，自分の診療・ケアのスタイルは変わっていない	7	48	235	31

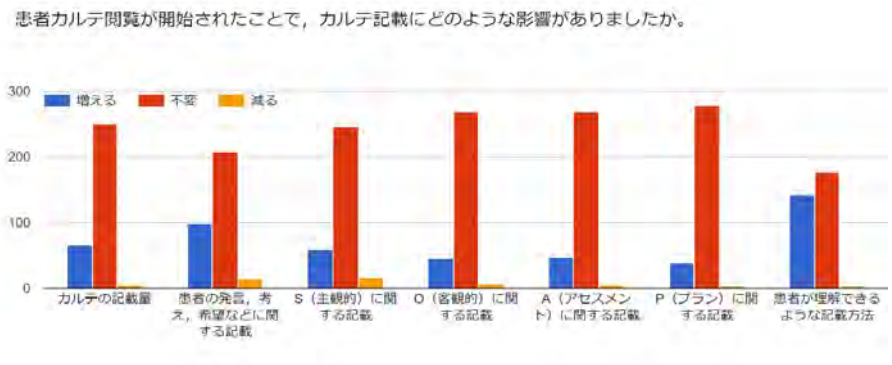

患者カルテ閲覧が開始されたことで，カルテ記載にどのような影響がありましたか。

	増える	不変	減る
カルテの記載量	65	251	5
患者の発言，考え，希望などに関する記載	98	208	15
S（主観的）に関する記載	59	245	17
O（客観的）に関する記載	46	269	6
A(アセスメント）に関する記載	47	269	5
P（プラン）に関する記載	40	278	3
患者が理解できるような記載方法	142	176	3

現在，カルテを記載するときに誰が読むことを意識していますか。

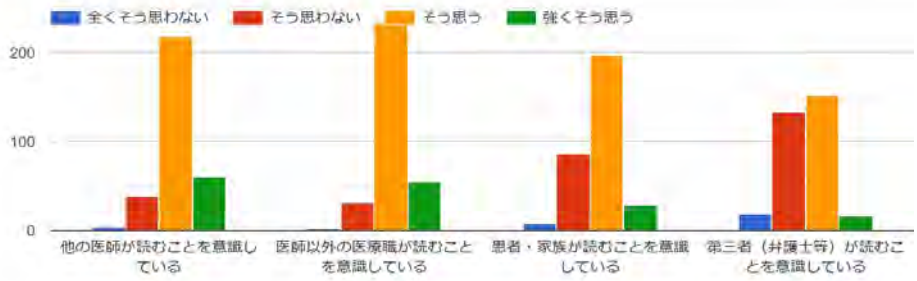

	全くそう思わない	そう思わない	そう思う	強くそう思う
他の医師が読むことを意識している	4	39	218	60
医師以外の医療職が読むことを意識している	2	31	233	55
患者・家族が読むことを意識している	8	86	198	29
第三者（弁護士等）が読むことを意識している	19	133	152	17

これまでカルテ閲覧に関し患者さんから質問されたり，なにかトラブルがあったりしましたか。

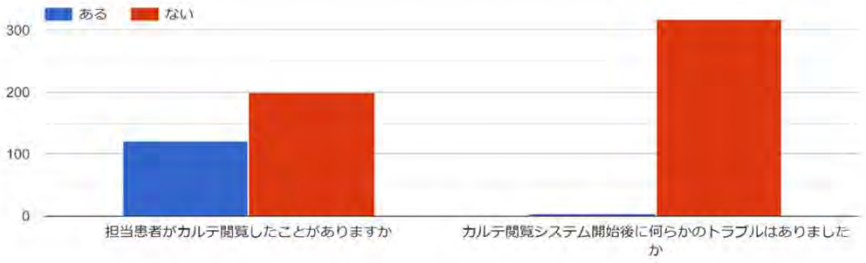

回答内訳

121 ある

200 ない

外来患者のカルテ閲覧システムについて賛成です...ムの開始について具体的な予定はありません。）

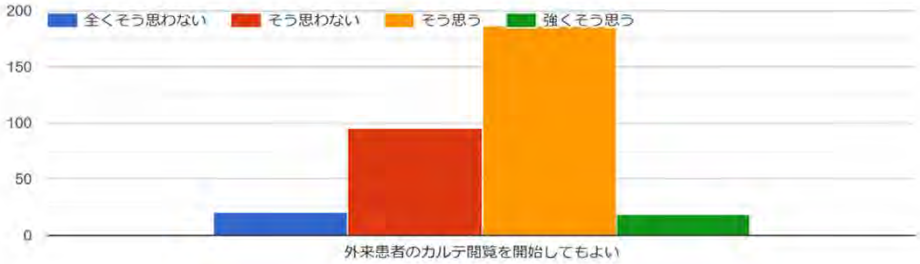

	全くそう思わない	そう思わない	そう思う	強くそう思う
外来患者のカルテ閲覧システムについて賛成ですか。（現時点では，外来カルテ閲覧システムの開始について具体的な予定はありません。）	21	95	186	19